

年報

埼玉県シルバー人材センター連合

令和5年度 実績

公益財団法人 いきいき埼玉

はじめに

令和6年1月に埼玉県が発表した町（丁）字別人口調査によると、65歳以上の人口は前年に比べて6,761人増え1,984,509人となり、構成比（総人口7,378,619人に占める割合）は0.1ポイント上昇し、26.9%となりました。

少子高齢化が進展している中で、地域の活力を維持するためには、シニアが就業を通じて社会参加し、健康で充実した高齢期を迎えることが重要であり、シルバー人材センターに対する地域社会からの期待はより一層大きなものになっています。

一方、令和2年4月以降は新型コロナウイルス感染症の影響により会員数が減少し、現在まで下げ止まっています。この流れを反転させ、会員数の持続的な拡大を図るためには、女性会員の拡大、企業退職（予定）者層への働きかけの強化、退会抑制、80歳を超えても活躍できる就業環境の整備などを重点に取り組む必要がございます。

また、重篤事故の発生状況を踏まえ、安全就業の徹底に向けた取組を強化するとともに、会員の健康確保等について適切な対応を図っていくことも重要です。

さらに、令和6年11月に施行が予定されているフリーランス新法に適切に対応するためのシルバー事業における新たな契約方法への円滑な移行を進めるには、デジタル化を推進することにより、業務の効率化や会員のデジタルリテラシーの向上に努めることが不可欠です。

この年報は、令和5年度の埼玉県シルバー人材センター連合の概略を報告するものです。今後のシルバー事業のさらなる拡充に本書をご活用いただければ幸いです。

目 次

■シルバー人材センター連合事業の概要

- ◆ あらまし 4
- ◆ あゆみ 4
- ◆ 実績の推移 5
 - 団体数、会員数、契約金額

■シルバー人材センター連合事業実施状況

- ◆ 就業機会の提供 6
 - 1 就業開拓提供事業 6
 - 2 普及啓発事業 6
 - 3 業務拡大への対応 7
 - 4 労働者派遣事業 7
 - 5 有料職業紹介事業 9
 - 6 けんかつグリーンスクール（おさらい教室）の実施 9
- ◆ シルバー人材センターの支援 10
 - 7 研修事業 10
 - 8 相談事業 11
 - 9 安全・適正就業推進事業 11
 - 10 国庫補助金（連合交付金）の交付 11
 - 11 運営資金貸付事業 11
 - 12 シルバー人材センターデジタル化推進パイロット事業 11
- ◆ 高齢者活躍人材確保育成事業 12
 - 13 技能講習 12
 - 14 就業体験 13
 - 15 周知・広報 13
- ◆ 諸会議・説明会 15

■シルバー人材センター事業実績

- ◆ 会員数 16
- ◆ 会員の年齢構成 16
- ◆ 職業別就業延人員 16
- ◆ 会費 17
- ◆ 受注件数 17
- ◆ 契約金額 17
- ◆ 各団体事業実績一覧 18
 - 会員数・受注件数・契約金額等
- ◆ 事務費 26
- ◆ 独自事業 26
- ◆ 傷害事故 27
 - 傷害事故状況、就業中の事故の職業別分類、年齢別傷害事故者数

■シルバー人材センター設置状況

- ◆ 設置状況一覧 28

シルバー人材センター連合事業の概要

◆ あらまし

シルバー人材センター事業は、高齢者の働く仕組みとして、また、地域社会における就業分野を担うものとして、昭和50年東京都において、高齢者事業団として創設されたものです。

その後、昭和55年には、国の補助事業（高齢者労働能力活用事業）として取り上げられ、昭和61年には、シルバー人材センターが「高齢者等の雇用の安定等に関する法律」上に位置付けられました。

さらに、平成8年には全国余すところなき全面展開のための方策として、法改正が行われ、「シルバー人材センター連合事業」として位置付けられました。

また、平成10年度には、「シニアワークプログラム事業」が開始されました。平成12年及び16年には「高齢者等の雇用の安定等に関する法律」が改正され会員の就業機会が拡大されました。平成21年度には「シニア就業支援プログラム事業」が開始されました。

埼玉県では、昭和53年に高齢者事業団が設立され、昭和57年にはシルバー人材センターが設立されています。このような経過の中で、昭和60年に高齢者の生きがいを推進する拠点として（財）埼玉県高齢者生きがい振興財団が設立され、シルバー人材センター及び高齢者事業団に対する支援を行ってきました。さらに、昭和62年には「埼玉県シルバー人材センター・高齢者事業団等協議会」（埼シ高協）が設立され、高齢者の就業及び能力活用の促進が図られてきました。

その後、平成8年の「高齢者等の雇用の安定等に関する法律」の改正にともない、（財）埼玉県高齢者生きがい振興財団がシルバー人材センター連合の指定を受けました。

平成14年には（財）埼玉県高齢者生きがい振興財団と（財）埼玉県県民活動総合センターが統合し、（財）いきいき埼玉が発足。（財）いきいき埼玉がシルバー人材センター連合の指定を受け、新たなスタートをしました。

平成16年には連合が実施主体となり、届出制による一般労働者派遣事業が開始され、平成27年の労働者派遣法の改正により、一般労働者派遣事業と特定労働者派遣事業の区分が廃止され、すべての労働者派遣業となりました。

その間の平成25年4月1日、公益法人制度改革により（財）いきいき埼玉は公益財団法人いきいき埼玉に移行しました。

◆ あゆみ

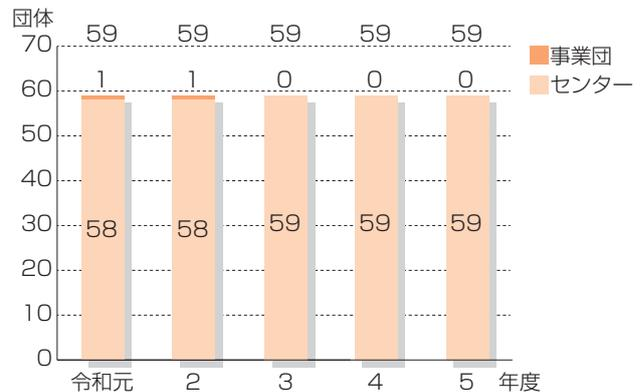
和暦(西暦)	あゆみ
昭和50年(1975)	全国初の高齢者事業団が東京都江戸川区に設立される
昭和53年(1978)	県内で高齢者事業団が上福岡市と所沢市に設立される
昭和55年(1980)	国庫補助制度（高齢者労働能力活用事業）が開始する
昭和57年(1982)	県内でシルバー人材センターが所沢市、入間市、川口市、越谷市、狭山市に設立される
昭和60年(1985)	（財）埼玉県高齢者生きがい振興財団が設立許可（1月）され、業務を開始（4月）する
昭和61年(1986)	シルバー人材センターが法律で位置付けられる
昭和62年(1987)	埼シ高協が設立される
平成 2年(1990)	県内における契約金額（平成元年度分）が50億円を超える
平成 8年(1996)	シルバー人材センター連合制度がスタートし、（財）埼玉県高齢者生きがい振興財団がシルバー人材センター連合の指定を受ける
平成 9年(1997)	埼シ高協が解消される 県内における契約金額（平成8年度分）が100億円を超える
平成14年(2002)	（財）いきいき埼玉発足
平成15年(2003)	会員数が40,000人を超える
平成17年(2005)	県内における契約金額（平成16年度分）が200億円を超える
平成18年(2006)	シルバー派遣事業開始
平成21年(2009)	埼玉県浦和大久保合同庁舎から埼玉県県民活動総合センターに連合本部が移転
平成23年(2011)	公益法人制度改革に伴い川口市シルバー人材センターが公益認定を受ける

和暦(西暦)	あゆみ
平成24年(2012)	県内55シルバー人材センターが公益認定を受ける
平成25年(2013)	県内2シルバー人材センターが公益認定を受ける
平成26年(2014)	県内1シルバー人材センターが法人化
平成27年(2015)	国庫補助金に労働保険特別会計による補助が開始される
平成28年(2016)	県内3センターが合併 人間東部シルバー人材センターが発足
平成29年(2017)	女性会員の愛称を「Silbonne」とし、スカーフを制作
平成30年(2018)	県内シルバー人材センターの愛称を「シニアパワーステーション」に決定し、愛称のロゴを作成
令和元年(2019)	業務拡大の指定を受け、県内全域で小売・介護・保育分野で週20時間以上の就業が可能となる
令和3年(2021)	休止中の東秩父村高齢者事業団が、東秩父村シルバー人材センターに名称変更し、業務を再開
令和6年(2024)	シルバー派遣事業における契約金額(令和5年度分)が全国1位となる

◆ 実績の推移

1 団体数

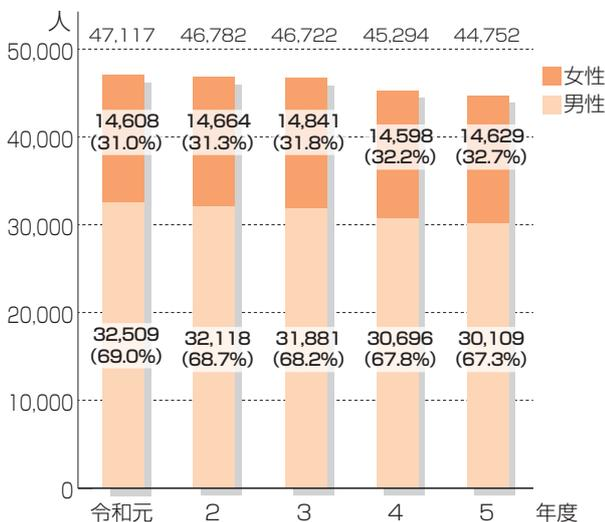
令和5年度末では、シルバー人材センター59団体です。



2 会員数

令和5年度末現在では、44,752人、前年度と比べると542人(1.2%)減少しました。

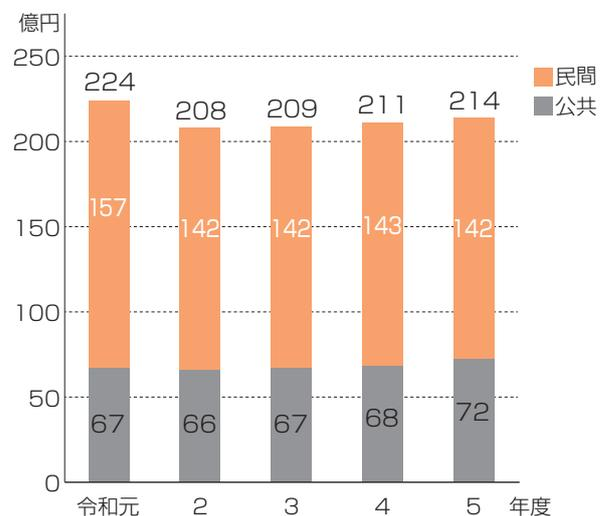
男女別に見ると、男性が30,109人で全体の67.3%を、女性が14,629人で全体の32.7%を占めており、男性は587人(1.9%)減少、女性は31人(0.2%)増加しています。



3 契約金額

令和5年度は、21,436,685,195円で、前年度比1.5%増加となりました。

内訳は、公共が7,180,147,141円(33.5%)民間が14,256,538,054円(66.5%)となっています。



◆ 就業機会の提供

1 就業開拓提供事業

企業等への営業活動により、シルバー人材センターの業務内容の説明及び広域的な仕事を含めた就業の需給調整を行い、会員の就業機会の確保を図りました。

① 就業開拓員の設置	
・ 企業、団体等への営業活動	283件
・ 労働者派遣基本契約書の締結	19件
② マッチング事業	
派遣業務における新規開拓（契約）件数・新規雇用者数	
・ 新規開拓（契約）件数	1,549件
・ 新規雇用者数	3,718人

2 普及啓発事業

専門的な知識や豊富な経験を持つ民間事業者のノウハウを活用した新たな広報手法等により、会員募集や就業先を開拓するための広報を行いました。

- ① 女性をターゲットとした入会促進
 - ・ 女性向け特設サイト「シルボヌWEB」の開設 閲覧件数13,372件
 - ・ 女性会員のイメージアップチラシの作成、活用
- ② 生きがい就労の概念の定着によるイメージの向上
 - ・ チラシ、パンフレットの作成、配布
 - ・ テレビ、ラジオコマーシャルを活用したイメージ向上
- ③ 普及啓発促進月間（10月）
 - ・ 新聞（読売新聞2回、朝日新聞1回、毎日新聞1回、日経新聞1回、埼玉新聞1回）
 - ・ テレビ埼玉コマーシャル 104本（県民編／企業編 各52本）
 - ・ FM NACK5コマーシャル 60本（県民編／企業編 各30本）
- ④ 埼玉未来大学学生への入会促進
 - ・ 各学園等でのシルバー事業のPR
- ⑤ 広報誌やメディア等による周知・広報
 - ・ 市町村広報紙、市町村ホームページWEB広告の委託
 - ・ 入会促進広告（1月～3月）
 - 新聞（読売新聞4回、朝日新聞1回、毎日新聞1回、日経新聞1回）
 - テレビ埼玉コマーシャル 104本（県民編／企業編 各52本）
 - テレビ埼玉情報番組内での広報
 - ・ 旅行サイトのDMを活用した入会PR
 - ・ 経済団体機関紙等への広告掲載
 - ・ イベントでのチラシ、ノベルティグッズの配布

3 業務拡大への対応

令和元年度高齢法39条に基づき、業務拡大に係る業種及び職種が知事により指定され、これにより、県内全域で、小売・介護・保育の分野では週20時間を超える就業が可能となりました。

・実績 介護分野 6名、保育分野 6名、小売分野 1名

4 労働者派遣事業

高齢者に対する多様な就業機会を提供するため、臨時的かつ短期的又は軽易な業務について、59実施事業所のうち、さいたま市、川越市、熊谷市、川口市、行田市、秩父市、所沢市、飯能市、加須市、本庄市、東松山市、春日部市、狭山市、羽生市、鴻巣市、深谷市、上尾市、草加市、越谷市、蕨市、戸田市、入間市、朝霞地区、新座市、桶川市、久喜市、北本市、八潮市、入間東部、三郷市、蓮田市、坂戸市、幸手市、鶴ヶ島市、日高市、吉川市、白岡市、伊奈町、毛呂山町、滑川町、嵐山町、小川町、川島町、吉見町、ときがわ町、横瀬町、皆野町、長瀨町、小鹿野町、美里町、神川町、上里町、寄居町、宮代町、杉戸町、松伏町の56実施事業所で6,212人の会員を派遣しました。

① シルバー派遣事業運営に関する研修・会議

- ・シルバー派遣事業運営会議 2回（オンライン）
- ・シルバー派遣実務者研修 1回（オンライン）
- ・労務管理研修 4回
- ・管理職向け労務管理研修 1回（オンライン）
- ・シルバー派遣会員研修 9回
- ・第二種衛生管理者試験対策研修 1回
- ・衛生委員会立ち上げ説明会 2回（オンライン）

② 産業医の設置

③ 実施事務所経費率の見直し

	事業所名	就業実人員（人）	就業延人員（人日）	受注件数（件）	契約金額（円）
1	さいたま市	206	24,036	219	119,768,432
2	川越市	216	18,318	176	115,587,106
3	熊谷市	73	8,995	99	62,124,090
4	川口市	32	4,899	74	23,679,041
5	行田市	56	3,828	34	19,551,624
6	秩父市	32	2,520	41	17,029,570
7	所沢市	117	9,618	91	56,702,034
8	飯能市	54	6,173	38	46,447,121
9	加須市	145	12,497	104	74,262,266
10	本庄市	217	22,178	126	153,229,594
11	東松山市	42	6,307	51	33,583,371
12	春日部市	312	34,024	163	211,414,460

	事業所名	就業実人員（人）	就業延人員（人日）	受注件数（件）	契約金額（円）
13	狭山市	83	8,720	83	49,877,068
14	羽生市	25	2,816	30	15,210,963
15	鴻巣市	123	10,124	56	55,767,936
16	深谷市	167	17,520	136	113,433,501
17	上尾市	355	30,820	140	192,697,053
18	草加市	229	22,754	204	159,543,259
19	越谷市	204	16,986	179	89,192,522
20	蕨市	4	683	8	2,359,724
21	戸田市	192	14,968	59	86,513,939
22	入間市	152	13,063	86	80,549,554
23	朝霞地区	91	11,474	81	77,563,254
24	新座市	142	14,906	161	77,339,453
25	桶川市	88	10,661	115	54,656,247
26	久喜市	355	39,770	83	254,989,746
27	北本市	66	6,429	53	24,542,527
28	八潮市	22	2,796	7	16,006,163
29	入間東部	524	55,181	287	354,779,233
30	三郷市	315	28,847	113	172,090,730
31	蓮田市	129	12,241	77	79,027,188
32	坂戸市	126	11,172	80	67,397,768
33	幸手市	125	13,222	126	70,095,626
34	鶴ヶ島市	241	24,957	167	140,978,698
35	日高市	28	2,414	25	15,274,540
36	吉川市	27	2,524	36	15,203,019
37	白岡市	119	14,918	44	92,034,665
38	伊奈町	128	10,856	77	61,081,046
39	毛呂山町	102	12,783	37	81,863,849
40	滑川町	20	893	8	6,830,720

	事業所名	就業実人員（人）	就業延人員（人日）	受注件数（件）	契約金額（円）
41	嵐山町	47	4,611	22	28,689,206
42	小川町	38	3,173	30	19,805,930
43	川島町	89	7,066	43	44,456,966
44	吉見町	53	5,970	32	44,101,280
45	ときがわ町	9	916	11	6,604,012
46	横瀬町	8	710	12	5,862,429
47	皆野町	9	529	4	2,238,469
48	長瀬町	11	1,053	12	7,471,474
49	小鹿野町	27	3,292	16	15,644,401
50	美里町	17	1,131	23	11,230,910
51	神川町	2	220	1	1,820,664
52	上里町	70	7,649	38	48,775,180
53	寄居町	34	3,020	15	24,856,285
54	宮代町	11	1,468	8	6,305,146
55	杉戸町	13	1,335	21	9,332,503
56	松伏町	90	7,726	36	49,929,567
	令和5年度計	6,212	617,760	4,098	3,767,403,122

5 有料職業紹介事業

臨時的かつ短期的又は軽易な業務に係る就業（雇用によるものに限る。）を希望する高齢者のために、シルバー人材センターに置かれた事務所において有料職業紹介事業を実施しました。

・就職件数 23件

6 けんかつグリーンスクール（おさらい教室）の実施

教員経験のある会員の経験と能力の活用、子どもへの放課後の安心・安全な居場所の提供及び子どもの基礎的学力の向上を目的に、けんかつグリーンスクールを実施しました。

- ① 運営団体 連合本部、上尾市、伊奈町、桶川市、さいたま市及び蓮田市シルバー人材センター
- ② 対象学年 小学4年生～6年生
- ③ 教科等 国語、算数（90分・各教科45分）
- ④ 授業日 原則として毎週火曜日から金曜日
- ⑤ 場所 埼玉県県民活動総合センター
- ⑥ 児童数 18人（4年生5人・5年生8人・6年生5人）

◆ シルバー人材センターの支援

7 研修事業

シルバー人材センターの円滑な運営を図るため、役職員を対象とした研修を実施しました。

区分	研修名	開催場所	開催月日	参加人数
基本研修	新任事務局長研修 ・シルバー人材センター事業の概要 ・センターで生じる法律問題について	県民活動総合センター	令和5年7月28日	11
	新任職員研修 ・シルバー人材センター事業の概要 ・接遇研修	県民活動総合センター	令和5年7月14日	13
	階層別職員研修（次長、主幹級）	県民活動総合センター	令和5年11月29日	12
	クレーム対応研修	オンライン	令和5年11月22日	99
	連合交付金事務説明会	オンライン	令和5年4月14日	91
専門研修	福祉・家事援助 コーディネーター養成研修 ・事例発表「真庭市シルバー人材センター」	オンライン	令和6年3月6日	68
	フレイル予防事例研究会 ・今後の取組方について ・スキルアップ	県民活動総合センター	令和5年5月18日	56
	フレイル予防サポーター養成研修	春日部市民文化会館	令和5年9月27日、 10月11日、24日	8
		ウェスタ川越	令和5年10月17日、 23日、30日	22
		深谷市上柴公民館	令和5年11月8日、 14日、22日	11
		県民活動総合センター	令和5年11月29日、 12月4日、6日	14
	測定員養成研修	深谷市上柴公民館	令和5年7月10日	13
		ウェスタ川越	令和5年7月19日	26
		県民活動総合センター	令和5年7月27日	12
		春日部市民文化会館	令和5年8月1日	12
	代表理事研修 ・シルバー事業に役立つ老年学のすすめ	オンライン	令和5年12月6日	81
	会計研修 ・適切な会計処理と出納責任者のチェック ポイント	オンライン	令和5年8月23日	89
	監事研修 ・監事の役割と監査のポイント	オンライン	令和5年9月5日	69
	新任役員研修 ・シルバー人材センターの原点と課題	オンライン	令和5年8月8日	49
研修交流	役員・事務局長経験交流研修 ・事例発表	県民活動総合センター オンライン	令和5年8月30日	204
交流大会 シルボンス大会	シルボンス交流大会 ・女性会員の増強を目的とした研修	県民活動総合センター 小ホール	令和5年10月20日	184

8 相談事業

シルバー人材センター等の円滑な運営を図るため、団体運営、事業運営、会計処理に関する相談を実施するとともに、顧問弁護士相談を実施しました。

- ・巡回相談 20団体
- ・顧問弁護士相談、会計相談、顧問社労士相談等 通年

9 安全・適正就業推進事業

シルバー人材センターの会員の安全・適正就業を推進するため、「安全・適正就業推進会議」、「安全推進大会」を開催するとともに、「安全就業研修」を実施しました。

- ① 安全・適正就業推進会議、研修、大会 3回
- ② 安全指導 3回
- ③ 請負事業の効率的な適正化に向けたミーティング 6回

研 修 名	開 催 場 所	開 催 月 日	参 加 人 数
安全推進大会 ・会員事故状況報告 ・高齢労働者を守る安全の基礎知識 ・事例発表「行田市シルバー人材センター」	県民活動総合センター	令和5年9月22日	104
安全就業研修 安全就業に向けた危険予知訓練（KY）講習	県民活動総合センター	令和5年12月21日	134
安全・適性就業推進会議 協議事項 1 県内事故状況について 2 適正化ミーティングの進捗について 3 令和5年度安全適正就業推進事業の実施報告	オンライン	令和6年1月18日	7

10 国庫補助金（連合交付金）の交付

シルバー人材センター 58団体に対し、運営費補助等として796,619千円の国庫補助金（連合交付金）を交付しました。

11 運営資金貸付事業

シルバー人材センターの円滑な事業運営に必要な資金の貸し付けを行いました。

- (1) 貸付団体数 22団体
- (2) 貸付金額 140,000千円

12 シルバー人材センターデジタル化推進パイロット事業

シルバー人材センターのデジタル化の推進により、サービスの向上及び業務効率化を図るとともに、副次的効果として就業開拓等の強化により、シルバー人材センターの安定的な運営を支援しました。

研 修 名	開 催 場 所	開 催 月 日	参 加 人 数
デジタル活用支援員養成研修 ・スマホの使い方等をサポートする支援員（会員講師）の養成	・蕨市シルバー人材センター ・加須市シルバー人材センター	令和5年8月～11月	10
ITリテラシー向上研修 ・デジタル活用支援員による会員を対象としたスマホの使い方研修	・蕨市シルバー人材センター ・加須市シルバー人材センター	令和5年12月～令和6年2月	105

◆ 高齢者活躍人材確保育成事業（厚生労働省委託事業）

シルバー人材センターを周知・広報するとともに、地域における人手不足分野等において、センターで活躍する高齢者を育成し、入会を促進する事業です。

連合本部では高齢者に対し、人手不足分野等での就業に役立つ技能講習及び就業体験を実施するとともに、高齢者や企業等を対象にシルバー人材センター事業の説明を行いました。

13 技能講習

事業主団体等と連携を図り、座学と実習、会員による事例発表で構成された技能講習を実施しました。

本講習では、シルバー人材センターの仕組みや魅力等をオリエンテーションで説明し、講習修了者に対してシルバー人材センターへの入会を促しました。

- ・実施回数 17回
- ・技能講習修了者 263人
- ・新規入会者 65人

○技能講習

講習	会場	期間	修了者数(人)
清掃業務講習①	熊谷市立勤労会館	令和5年7月19日 ～7月20日	10
刈払機取扱業務講習①	深谷市シルバー人材センター	令和5年7月27日 ～7月28日	18
スーパー等店舗業務講習	埼玉県立加須げんきプラザ	令和5年8月7日 ～8月8日	11
保育補助業務講習①	RaiBoC Hall (市民会館おおみや)	令和5年8月23日 ～8月24日	35
介護補助業務講習①	ふれあいキューブ	令和5年8月30日 ～8月31日	11
植木剪定業務講習①	ふかや緑の王国	令和5年9月6日 ～9月7日	18
植木剪定業務講習②	県民活動総合センター	令和5年9月19日 ～9月20日	15
刈払機取扱業務講習②	コマツ教習所 埼玉センタ	令和5年10月5日 ～10月6日	15
放課後児童クラブ補助業務講習①	草加市文化会館	令和5年10月11日 ～10月12日	13
保育補助業務講習②	ウエスタ川越	令和5年10月19日 ～10月20日	19
くらしのサポート業務講習①	狭山市市民会館	令和5年10月26日 ～10月27日	6
介護補助講習②	さくらめいと(熊谷市)	令和5年11月1日 ～11月2日	10
調理補助業務講習	与野本町コミュニティセンター	令和5年11月16日 ～11月17日	19

講 習	会 場	期 間	修了者数(人)
放課後児童クラブ補助業務講習②	東松山市民文化センター	令和5年11月21日 ～11月22日	19
清掃業務講習②	県民活動総合センター	令和5年11月30日 ～12月1日	11
くらしのサポート業務講習②	鴻巣市市民活動センター	令和5年12月6日 ～12月7日	15
ビジネスパソコン講習	With You さいたま	令和5年12月14日 ～12月15日	18
合 計 17講習			263

14 就業体験

シルバー人材センターへの登録を希望する高齢者を対象に、就業体験を実施しました。

- ・実施回数 67回
- ・就業体験参加者 333人
- ・新規入会者 277人

15 周知・広報

シルバー人材センターの普及啓発活動の一環として、ハローワーク等が主催するセミナー等に参加し、高齢者を対象にシルバー人材センターへの入会案内を行いました。

また、業界団体等が主催する諸会議において、シルバー人材センターの仕組みや活用のメリットなどを説明し、シルバー人材センターの活用を提案しました。

(1)高齢者向け

実施日	主 催	催 事 名	参 加 者
令和5年6月14日	ハローワーク草加	生涯現役支援シニア就労相談会	24人
令和5年6月14日	公益財団法人いきいき埼玉	埼玉未来大学（熊谷会場）	49人
令和5年6月15日	公益財団法人いきいき埼玉	埼玉未来大学（伊奈会場）	40人
令和5年6月22日	公益財団法人いきいき埼玉	埼玉未来大学（川越会場）	119人
令和5年6月23日	公益財団法人いきいき埼玉	埼玉未来大学（春日部会場）	43人
令和5年6月23日	ハローワーク大宮	就職支援セミナー	15人
令和5年6月27日	公益財団法人いきいき埼玉	埼玉未来大学（伊奈会場）	85人
令和5年6月28日	公益財団法人いきいき埼玉	埼玉未来大学（川口会場）	80人
令和5年7月4日	公益財団法人いきいき埼玉	埼玉未来大学（さいたま会場）	11人
令和5年7月6日	ハローワーク越谷	生涯現役世代対象就職支援セミナー	50人
令和5年7月19日	ハローワーク川口	生涯現役支援窓口 就職支援説明会	23人

実施日	主催	催事名	参加者
令和5年7月21日	ハローワーク大宮	ジョブサポートこうのす 高齢者の求職活動の進め方	30人
令和5年7月25日	ハローワーク熊谷	シニア向け就職セミナー	29人
令和5年8月21日	ハローワーク熊谷	シニア向け就職セミナー	57人
令和5年9月25日	ハローワーク熊谷	シニア向け就職セミナー	37人
令和5年9月26日	公益財団法人いきいき埼玉	埼玉未来大学（川越会場）	5人
令和5年10月17日	公益財団法人いきいき埼玉	埼玉未来大学（伊奈会場）	16人
令和5年10月24日	ハローワーク熊谷	シニア向け就職セミナー	22人
令和5年12月13日	ハローワーク草加	生涯現役支援シニア就労相談会	26人
令和5年12月15日	ハローワーク大宮	ジョブサポートこうのす 高齢者の求職活動の進め方	28人
令和5年12月19日	ハローワーク熊谷	シニア向け就職セミナー	35人
令和6年1月17日	ハローワーク熊谷	シニア向け就職セミナー	50人
令和6年2月7日	ハローワーク川口	生涯現役支援窓口 就職支援説明会	21人
令和6年2月20日	ハローワーク熊谷	シニア向け就職セミナー	29人
令和6年3月14日	ハローワーク越谷	生涯現役世代対象就職支援セミナー	50人
令和6年3月15日	ハローワーク大宮	ジョブサポートこうのす 高齢者の求職活動の進め方	25人
令和6年3月26日	ハローワーク熊谷	シニア向け就職セミナー	44人

(2)事業者等企業向け

実施日	主催	催事名	参加者
令和5年5月26日	埼玉県社会福祉協議会	埼玉県保育研究大会	108事業所 272人
令和5年5月31日	埼玉県社会福祉法人経営者 協議会	総会	64人
令和5年6月8日	埼玉県保育協議会	理事会・評議会	38人
令和5年6月23日	ハローワーク大宮	就業支援セミナー	2事業所
令和5年9月11日	埼玉県社会福祉協議会	地域就職相談会（所沢会場）	30事業所
令和5年9月22日	埼玉県商工会連合会	事務局責任者会議	47事業所
令和5年12月6日	埼玉県社会福祉協議会	地域就職相談会（東松山会場）	19事業所

◆ 諸会議・説明会

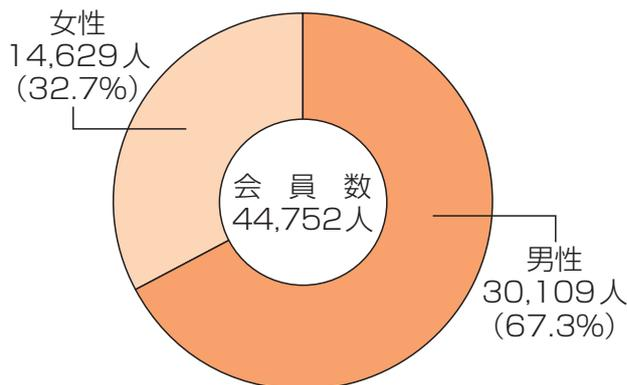
埼玉県シルバー人材センター連合の運営上、必要な会議・説明会を開催しました。

会議名	内容	開催月日
連合会議	<ul style="list-style-type: none"> 令和4年度事業報告(案)・決算報告(案)について 令和5年度事業計画・収支予算について 連合事業推進計画の目標達成状況について 請負業務適正化ミーティング 会員増強に向けた取組 	令和5年5月30日 (オンライン)
第1回理事会	<ul style="list-style-type: none"> 令和4年度事業報告(案)・決算報告(案)について 連合事業推進計画の目標達成状況について 請負業務適正化ミーティング ・会員増強に向けた取組 	令和5年5月30日 (オンライン)
第2回理事会	<ul style="list-style-type: none"> 令和6年度事業計画(案)・収支予算(案)について 新規事業の概要(案)について 不納欠損処理について シルボンヌ全国大会について 	令和6年3月13日 (オンライン)
第1回事務局長会議	<ul style="list-style-type: none"> 令和5年度第2回全シ協連合局長会の報告 派遣事業の手数料配分率及び派遣システム使用料の見直し 労働基準監督署の指導について 	令和5年10月24日 (オンライン)
第2回事務局長会議	<ul style="list-style-type: none"> 令和5年度第3回全シ協連合局長会の報告 契約方法の見直し手順について シルバーのコンプライアンス遵守について 連合の行う会員拡大策について 彩の国人づくり広域連合との連携 	令和6年2月6日 (オンライン)
ブロック幹事会	<ul style="list-style-type: none"> 令和6年度事業計画(案)について 令和6年度収支予算(案)について シルボンヌ全国大会について 適正化ミーティングについて 	令和6年3月4日 (オンライン)
第1回シルバー派遣事業運営会議	<ul style="list-style-type: none"> 令和4年度派遣事業実績について 令和4年度労災事故の報告について 令和5年度確認事項について 手数料配分基準の見直しについて 派遣労働者代表の選出について 未収金の管理について 労基署の指導について 	令和5年6月13日 (オンライン)
第2回シルバー派遣事業運営会議	<ul style="list-style-type: none"> 令和5年度派遣事業実績について 令和6年度労働者派遣事業計画(案)について 令和6年度労働者派遣事業予算(案)について シルバー派遣事業の実績における派遣先について 労災事故の報告について 就業条件通知書兼就業条件明示書様式について 未収金の管理に関する要綱、要領について 衛生委員会設置要綱の改正について 	令和6年2月26日 (オンライン)

◆ 会員数

会員数は、令和5年度末現在で44,752人となり、前年に比べて542人（1.2%）減少しました。

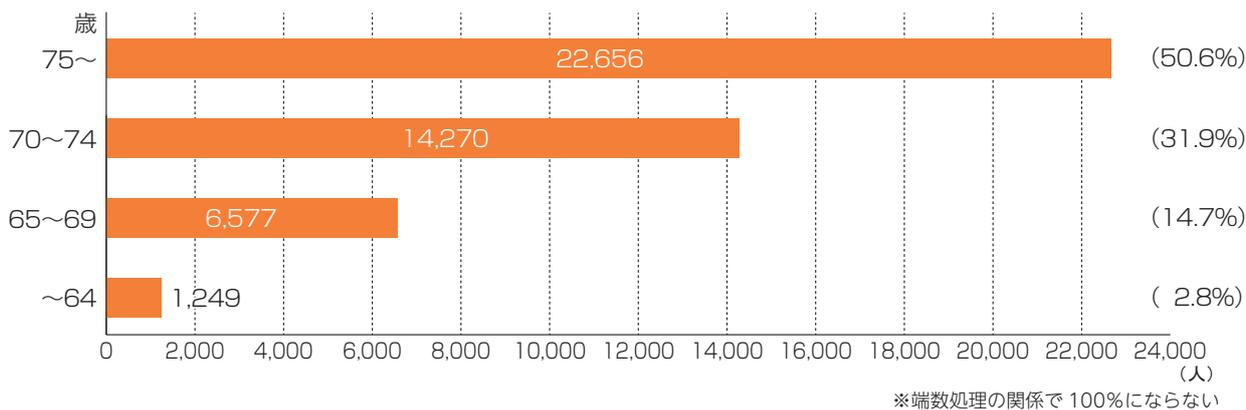
会員数1,000人以上が17団体、500人以上1,000人未満が8団体、100人以上500人未満が33団体、100人未満が1団体となっています。



◆ 会員の年齢構成

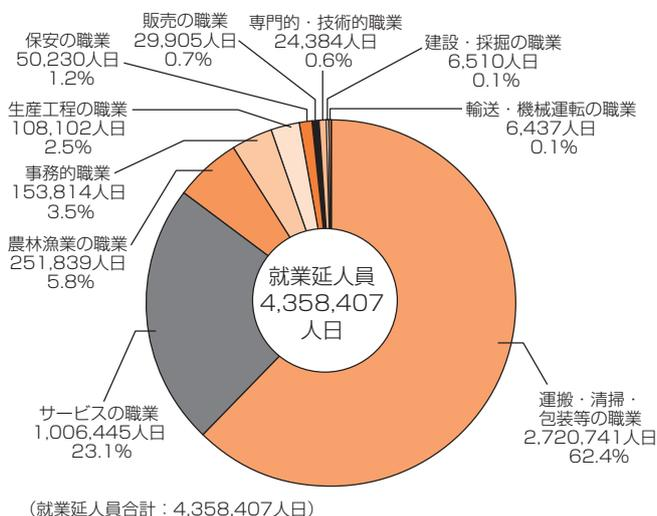
会員の年齢構成は75歳以上が22,656人で全体の50.6%を占めており、次いで70～74歳が31.9%、65～69歳が14.7%となっています。

なお、会員の平均年齢は75.0歳で県内の最高齢会員は98歳です。



◆ 職業別就業延人員

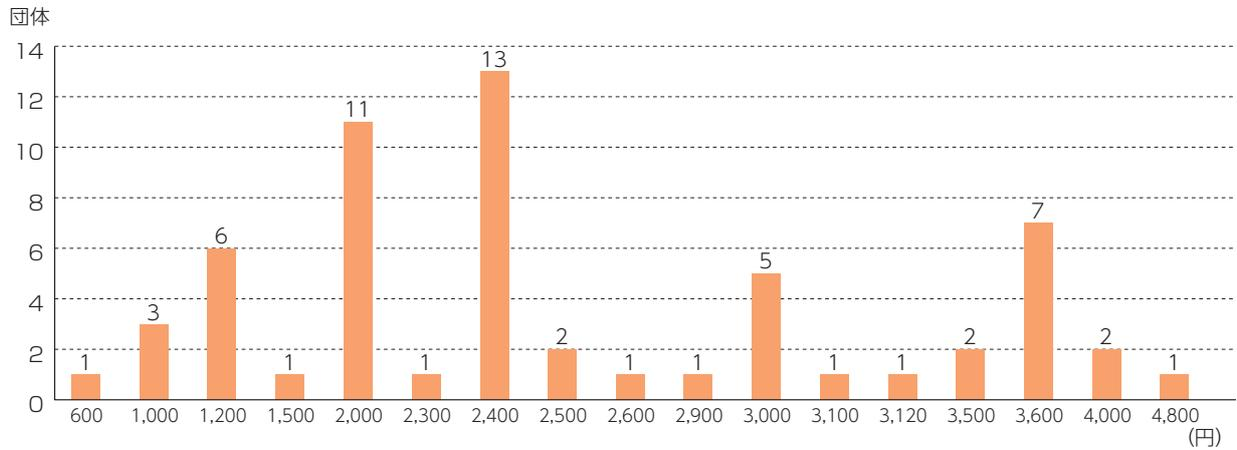
就業延人員を職業別にみると、運搬・清掃・包装等の職業が62.4%で最も多く、次いで公共施設管理や家庭生活支援などのサービスの職業が23.1%、植木剪定等の農林漁業の職業5.8%となっています。



仕事の分類	具 体 例
運搬・清掃・包装等の職業	除草、清掃、荷造り、包装など
サービスの職業	公共施設管理、家庭生活支援など
農林漁業の職業	植木剪定、農作業など
生産工程の職業	食品加工、製品組立・加工など
事務的職業	一般事務、受付案内事務など
保安の職業	公園安全指導・学童交通誘導など
専門的・技術的職業	補習教室・各種講座講師、測量など
販売の職業	商品販売、営業など
輸送・機械運輸の職業	自動車運転など
建設・採掘の職業	大工仕事、土木作業など

◆ 会費

会員の会費は（年額）2,400円が13団体（22.0%）、2,000円が11団体（18.6%）、1,200円が6団体（10.2%）、3,000円が5団体（8.5%）、3,600円が7団体（11.9%）となっています。また、最高額は4,800円です。



◆ 受注件数

受注件数は、131,259件で前年と比べて4,436（3.3%）の減少となりました。

なお、受注件数3,000件以上が9団体、1,000件以上3,000件未満が36団体、100件以上1,000件未満が14団体となっています。



全体 (構成比)	受注件数 (件)							
	公共	民間	請負・委任		派遣			
			公共	民間	公共	民間		
131,259	8,244	123,015	127,161	7,509	119,652	4,098	735	3,363
100.0%	6.3%	93.7%	100.0%	5.9%	94.1%	100.0%	17.9%	82.1%
	100.0%		96.9%			3.1%		



全体 (構成比)	契約合計金額 (円)			契約内訳金額 (円)					
	公共事業	民間事業		請負・委任		派遣			
				公共事業	民間事業	公共事業	民間事業		
21,436,685,195	7,180,147,141	14,256,538,054	17,669,282,073	6,056,425,178	11,612,856,895	3,767,403,122	1,123,721,963	2,643,681,159	
100.0%	33.5%	66.5%	100.0%	34.3%	65.7%	100.0%	29.8%	70.2%	
	100.0%			82.4%			17.6%		

◆ 各団体事業実績一覧

1 会員数等①

No	センター名	会員数(人)						入会率 (%)	会員平均 年齢(歳)
						うち派遣労働登録会員数			
		男性	女性	男性	女性				
1	さいたま市	4,656	3,080	1,576	326	198	128	1.2	75.4
2	川越市	2,196	1,522	674	302	185	117	1.9	74.9
3	熊谷市	1,103	788	315	144	124	20	1.6	74.8
4	川口市	1,977	1,276	701	33	17	16	1.1	75.4
5	行田市	345	235	110	87	61	26	1.1	74.8
6	秩父市	719	473	246	94	79	15	2.9	74.3
7	所沢市	2,182	1,458	724	296	215	81	1.9	75.2
8	飯能市	476	356	120	67	61	6	1.5	74.5
9	加須市	923	610	313	234	180	54	2.2	74.2
10	本庄市	453	308	145	256	182	74	1.6	73.3
11	東松山市	623	478	145	35	23	12	1.9	74.1
12	春日部市	1,224	856	364	430	310	120	1.4	75.4
13	狭山市	1,093	775	318	142	95	47	1.9	75.4
14	羽生市	310	211	99	44	23	21	1.5	74.9
15	鴻巣市	709	500	209	156	138	18	1.6	75.5
16	深谷市	945	688	257	181	159	22	1.9	73.4
17	上尾市	1,287	886	401	502	385	117	1.7	75.5
18	草加市	2,187	1,358	829	422	246	176	2.9	74.7
19	越谷市	1,250	871	379	334	273	61	1.2	75.3
20	蕨市	308	213	95	8	5	3	1.4	75.9
21	戸田市	864	513	351	249	156	93	2.7	75.5
22	入間市	1,504	1,032	472	117	92	25	2.8	74.2
23	朝霞地区	2,134	1,373	761	107	74	33	2.7	74.2
24	新座市	1,685	1,069	616	328	160	168	3.3	75.9
25	桶川市	574	417	157	75	40	35	2.1	75.8
26	久喜市	1,014	723	291	347	286	61	1.8	74.4
27	北本市	382	236	146	57	20	37	1.5	75.6
28	八潮市	474	269	205	58	43	15	1.9	76.0
29	入間東部	1,917	1,280	637	864	649	215	2.4	75.7
30	三郷市	1,141	684	457	399	239	160	2.5	75.1
31	蓮田市	490	364	126	180	135	45	2.1	74.4
32	坂戸市	1,123	674	448	202	96	106	3.2	76.0
33	幸手市	405	268	137	218	145	73	2.0	74.6
34	鶴ヶ島市	716	492	224	318	239	79	2.9	75.0
35	日高市	349	270	79	31	23	8	1.6	75.3
36	吉川市	425	302	115	77	67	10	2.0	77.0
37	白岡市	343	229	114	150	100	50	1.9	75.0

No	センター名	会員数（人）						入会率（%）	会員平均年齢（歳）
						うち派遣労働登録会員数			
		男性	女性	男性	女性				
38	伊奈町	336	217	118	117	83	34	2.6	75.9
39	毛呂山町	236	161	75	111	68	43	1.7	75.6
40	越生町	106	71	35	0	0	0	2.1	74.2
41	滑川町	177	132	45	33	25	8	3.2	74.9
42	嵐山町	202	157	45	79	63	16	2.8	75.5
43	小川町	250	187	63	85	71	14	1.8	73.3
44	川島町	195	147	48	142	117	25	2.3	75.8
45	吉見町	170	115	55	54	43	11	2.1	73.0
46	鳩山町	213	153	60	0	0	0	3.1	74.4
47	ときがわ町	167	124	43	19	17	2	3.2	74.6
48	横瀬町	110	79	31	6	6	0	3.3	72.4
49	皆野町	140	85	55	13	9	4	3.3	74.6
50	長瀬町	130	78	52	13	8	5	4.1	74.0
51	小鹿野町	189	107	82	28	9	19	3.7	72.7
52	美里町	108	70	38	29	27	2	2.4	73.4
53	神川町	148	119	29	4	4	0	2.9	75.0
54	上里町	259	173	86	86	66	20	2.4	72.8
55	寄居町	365	281	84	32	29	3	2.7	73.1
56	宮代町	191	135	56	25	19	6	1.5	76.1
57	杉戸町	279	212	67	17	13	4	1.6	76.0
58	松伏町	242	146	96	89	59	30	2.4	75.2
59	東秩父村	33	23	10	0	0	0	2.4	71.0
	センター合計	44,752	30,109	14,629	8,852	6,259	2,593	1.9	75.0

全体

全体 (構成比)	会員数（人）						入会率（%）	会員平均年齢（歳）
					うち派遣労働登録会員数			
	男性	女性	男性	女性				
	44,752	30,109	14,629	8,852	6,259	2,593	1.9	75.0
	100.0%	67.3%	32.7%	100.0%	70.7%	29.3%	—	

※「会員平均年齢」の小計・合計については、各団体の会員平均年齢の平均値が記入されています。

1 会員数等②

No	センター名	就業実人員（人）			就業延人員（人日）			就業率（％）		
		総合	請負・委任	派遣		請負・委任	派遣	総合	請負・委任	派遣
1	さいたま市	3,598	3,433	206	360,466	336,430	24,036	77.3	73.7	63.2
2	川越市	1,795	1,657	216	205,499	187,181	18,318	81.7	75.5	71.5
3	熊谷市	926	888	73	106,830	97,835	8,995	84.0	80.5	50.7
4	川口市	1,429	1,403	32	184,094	179,195	4,899	72.3	71.0	97.0
5	行田市	266	239	56	25,357	21,529	3,828	77.1	69.3	64.4
6	秩父市	623	608	32	67,625	65,105	2,520	86.6	84.6	34.0
7	所沢市	1,574	1,525	117	153,730	144,112	9,618	72.1	69.9	39.5
8	飯能市	440	400	54	49,243	43,070	6,173	92.4	84.0	80.6
9	加須市	843	765	145	107,218	94,721	12,497	91.3	82.9	62.0
10	本庄市	362	173	217	38,050	15,872	22,178	79.9	38.2	84.8
11	東松山市	581	546	42	72,044	65,737	6,307	93.3	87.6	100.0
12	春日部市	982	729	312	133,615	99,591	34,024	80.2	59.6	72.6
13	狭山市	879	824	83	82,491	73,771	8,720	80.4	75.4	58.5
14	羽生市	282	262	25	37,859	35,043	2,816	91.0	84.5	56.8
15	鴻巣市	612	527	123	85,041	74,917	10,124	86.3	74.3	78.8
16	深谷市	822	685	167	94,133	76,613	17,520	87.0	72.5	92.3
17	上尾市	1,106	911	355	113,909	83,089	30,820	85.9	70.8	70.7
18	草加市	1,737	1,565	229	221,912	199,158	22,754	79.4	71.6	54.3
19	越谷市	1,064	942	204	122,910	105,924	16,986	85.1	75.4	61.1
20	蕨市	257	257	4	40,666	39,983	683	83.4	83.4	50.0
21	戸田市	634	527	192	79,703	64,735	14,968	73.4	61.0	77.1
22	入間市	1,333	1,243	152	150,955	137,892	13,063	88.6	82.6	100.0
23	朝霞地区	1,634	1,553	91	208,994	197,520	11,474	76.6	72.8	85.0
24	新座市	1,272	1,178	142	163,708	148,802	14,906	75.5	69.9	43.3
25	桶川市	526	470	88	66,148	55,487	10,661	91.6	81.9	100.0
26	久喜市	797	465	355	94,158	54,388	39,770	78.6	45.9	100.0
27	北本市	336	306	66	38,125	31,696	6,429	88.0	80.1	100.0
28	八潮市	493	483	22	71,344	68,548	2,796	100.0	100.0	37.9
29	入間東部	1,759	1,405	524	239,973	184,792	55,181	91.8	73.3	60.6
30	三郷市	880	662	315	100,199	71,352	28,847	77.1	58.0	78.9
31	蓮田市	474	402	129	51,747	39,506	12,241	96.7	82.0	71.7
32	坂戸市	904	818	126	115,087	103,915	11,172	80.5	72.8	62.4
33	幸手市	364	290	125	38,989	25,767	13,222	89.9	71.6	57.3
34	鶴ヶ島市	594	446	241	70,186	45,229	24,957	83.0	62.3	75.8
35	日高市	353	336	28	29,001	26,587	2,414	100.0	96.3	90.3
36	吉川市	400	385	27	56,021	53,497	2,524	94.1	90.6	35.1
37	白岡市	336	249	119	47,208	32,290	14,918	98.0	72.6	79.3

No	センター名	就業実人員（人）			就業延人員（人日）			就業率（％）		
		総合	請負・委任	派遣		請負・委任	派遣	総合	請負・委任	派遣
38	伊 奈 町	323	283	128	40,588	29,732	10,856	96.1	84.2	100.0
39	毛 呂 山 町	188	97	102	22,421	9,638	12,783	79.7	41.1	91.9
40	越 生 町	89	89	0	9,913	9,913	0	84.0	84.0	0.0
41	滑 川 町	151	142	20	13,286	12,393	893	85.3	80.2	60.6
42	嵐 山 町	180	148	47	22,284	17,673	4,611	89.1	73.3	59.5
43	小 川 町	204	178	38	21,952	18,779	3,173	81.6	71.2	44.7
44	川 島 町	165	119	89	22,258	15,192	7,066	84.6	61.0	62.7
45	吉 見 町	127	77	53	14,454	8,484	5,970	74.7	45.3	98.1
46	鳩 山 町	200	200	0	22,989	22,989	0	93.9	93.9	0.0
47	ときがわ町	150	148	9	17,752	16,836	916	89.8	88.6	47.4
48	横 瀬 町	101	96	8	12,040	11,330	710	91.8	87.3	100.0
49	皆 野 町	115	110	9	10,637	10,108	529	82.1	78.6	69.2
50	長 瀨 町	121	118	11	11,619	10,566	1,053	93.1	90.8	84.6
51	小 鹿 野 町	174	155	27	19,604	16,312	3,292	92.1	82.0	96.4
52	美 里 町	65	56	17	7,932	6,801	1,131	60.2	51.9	58.6
53	神 川 町	106	105	2	13,681	13,461	220	71.6	70.9	50.0
54	上 里 町	205	151	70	27,692	20,043	7,649	79.2	58.3	81.4
55	寄 居 町	303	291	34	35,609	32,589	3,020	83.0	79.7	100.0
56	宮 代 町	169	159	11	27,648	26,180	1,468	88.5	83.2	44.0
57	杉 戸 町	244	234	13	27,261	25,926	1,335	87.5	83.9	76.5
58	松 伏 町	231	190	90	31,243	23,517	7,726	95.5	78.5	100.0
59	東 秩 父 村	32	32	0	1,306	1,306	0	97.0	97.0	0.0
センター合計		36,910	32,735	6,212	4,358,407	3,740,647	617,760	82.5	73.1	70.2

全体

全 体 (構成比)	就業実人員（人）			就業延人員（人日）			就業率（％）		
	総合	請負・委任	派遣		請負・委任	派遣	総合	請負・委任	派遣
	36,910	32,735	6,212	4,358,407	3,740,647	617,760	82.5	73.1	70.2
			100.0%	85.8%	14.2%	—			

◆ 各団体事業実績一覧

2 契約金額等①

NO	センター名	受注件数 (件)								
					請負・委任		派遣			
			公共	民間		公共	民間		公共	民間
1	さいたま市	15,491	635	14,856	15,272	634	14,638	219	1	218
2	川越市	2,277	258	2,019	2,101	198	1,903	176	60	116
3	熊谷市	3,689	419	3,270	3,590	395	3,195	99	24	75
4	川口市	4,908	185	4,723	4,834	185	4,649	74	0	74
5	行田市	1,456	87	1,369	1,422	82	1,340	34	5	29
6	秩父市	2,578	405	2,173	2,537	405	2,132	41	0	41
7	所沢市	3,931	70	3,861	3,840	61	3,779	91	9	82
8	飯能市	2,079	166	1,913	2,041	166	1,875	38	0	38
9	加須市	3,678	390	3,288	3,574	390	3,184	104	0	104
10	本庄市	2,070	87	1,983	1,944	57	1,887	126	30	96
11	東松山市	1,673	72	1,601	1,622	72	1,550	51	0	51
12	春日部市	5,353	71	5,282	5,190	67	5,123	163	4	159
13	狭山市	2,167	100	2,067	2,084	90	1,994	83	10	73
14	羽生市	2,079	120	1,959	2,049	120	1,929	30	0	30
15	鴻巣市	2,052	77	1,975	1,996	64	1,932	56	13	43
16	深谷市	3,791	211	3,580	3,655	128	3,527	136	83	53
17	上尾市	2,973	88	2,885	2,833	77	2,756	140	11	129
18	草加市	5,520	174	5,346	5,316	124	5,192	204	50	154
19	越谷市	5,207	166	5,041	5,028	161	4,867	179	5	174
20	蕨市	1,078	23	1,055	1,070	23	1,047	8	0	8
21	戸田市	1,730	117	1,613	1,671	109	1,562	59	8	51
22	入間市	2,314	301	2,013	2,228	301	1,927	86	0	86
23	朝霞地区	2,372	220	2,152	2,291	204	2,087	81	16	65
24	新座市	1,931	64	1,867	1,770	62	1,708	161	2	159
25	桶川市	2,604	40	2,564	2,489	37	2,452	115	3	112
26	久喜市	2,252	120	2,132	2,169	104	2,065	83	16	67
27	北本市	1,952	55	1,897	1,899	55	1,844	53	0	53
28	八潮市	1,215	52	1,163	1,208	51	1,157	7	1	6
29	入間東部	2,866	323	2,543	2,579	227	2,352	287	96	191
30	三郷市	1,730	73	1,657	1,617	63	1,554	113	10	103
31	蓮田市	2,664	124	2,540	2,587	96	2,491	77	28	49
32	坂戸市	2,741	85	2,656	2,661	49	2,612	80	36	44
33	幸手市	1,922	69	1,853	1,796	69	1,727	126	0	126
34	鶴ヶ島市	1,612	116	1,496	1,445	75	1,370	167	41	126
35	日高市	2,685	322	2,363	2,660	322	2,338	25	0	25
36	吉川市	1,353	55	1,298	1,317	43	1,274	36	12	24
37	白岡市	2,018	166	1,852	1,974	160	1,814	44	6	38

NO	センター名	受注件数 (件)								
					請負・委任			派遣		
			公共	民間		公共	民間		公共	民間
38	伊 奈 町	1,742	153	1,589	1,665	112	1,553	77	41	36
39	毛 呂 山 町	786	35	751	749	35	714	37	0	37
40	越 生 町	802	78	724	802	78	724	0	0	0
41	滑 川 町	721	47	674	713	44	669	8	3	5
42	嵐 山 町	897	67	830	875	62	813	22	5	17
43	小 川 町	1,344	74	1,270	1,314	74	1,240	30	0	30
44	川 島 町	746	38	708	703	32	671	43	6	37
45	吉 見 町	772	39	733	740	25	715	32	14	18
46	鳩 山 町	852	49	803	852	49	803	0	0	0
47	と き が わ 町	1,044	241	803	1,033	238	795	11	3	8
48	横 瀬 町	1,043	129	914	1,031	117	914	12	12	0
49	皆 野 町	535	73	462	531	69	462	4	4	0
50	長 瀬 町	488	38	450	476	30	446	12	8	4
51	小 鹿 野 町	577	96	481	561	82	479	16	14	2
52	美 里 町	449	95	354	426	79	347	23	16	7
53	神 川 町	523	52	471	522	51	471	1	1	0
54	上 里 町	720	85	635	682	85	597	38	0	38
55	寄 居 町	2,091	188	1,903	2,076	174	1,902	15	14	1
56	宮 代 町	2,276	246	2,030	2,268	246	2,022	8	0	8
57	杉 戸 町	1,387	167	1,220	1,366	163	1,203	21	4	17
58	松 伏 町	1,321	136	1,185	1,285	126	1,159	36	10	26
59	東 秩 父 村	132	12	120	132	12	120	0	0	0
センター合計		131,259	8,244	123,015	127,161	7,509	119,652	4,098	735	3,363

全体

全 体 (構成比)	受注件数 (件)								
				請負・委任			派遣		
		公共	民間		公共	民間		公共	民間
	131,259	8,244	123,015	127,161	7,509	119,652	4,098	735	3,363
100.0%	6.3%	93.7%	100.0%	5.9%	94.1%	100.0%	17.9%	82.1%	
100.0%			96.9%			3.1%			

2 契約金額等②

NO	センター名	契約合計金額（円）			契約内訳金額（円）					
			公共事業	民間事業	請負・委任			派遣		
					公共事業	民間事業	公共事業	民間事業	公共事業	民間事業
1	さいたま市	1,646,219,805	213,037,830	1,433,181,975	1,526,451,373	212,429,838	1,314,021,535	119,768,432	607,992	119,160,440
2	川越市	970,149,643	461,217,208	508,932,435	854,562,537	427,549,428	427,013,109	115,587,106	33,667,780	81,919,326
3	熊谷市	522,744,496	123,112,797	399,631,699	460,620,406	108,806,149	351,814,257	62,124,090	14,306,648	47,817,442
4	川口市	796,760,643	156,994,773	639,765,870	773,081,602	156,994,773	616,086,829	23,679,041	0	23,679,041
5	行田市	107,298,361	23,040,927	84,257,434	87,746,737	17,077,564	70,669,173	19,551,624	5,963,363	13,588,261
6	秩父市	366,128,160	221,373,744	144,754,416	349,098,590	221,373,744	127,724,846	17,029,570	0	17,029,570
7	所沢市	722,635,453	325,098,610	397,536,843	665,933,419	317,651,227	348,282,192	56,702,034	7,447,383	49,254,651
8	飯能市	249,349,159	73,385,564	175,963,595	202,902,038	73,385,564	129,516,474	46,447,121	0	46,447,121
9	加須市	566,498,986	182,424,155	384,074,831	492,236,720	182,424,155	309,812,565	74,262,266	0	74,262,266
10	本庄市	233,600,768	89,287,003	144,313,765	80,371,174	11,504,939	68,866,235	153,229,594	77,782,064	75,447,530
11	東松山市	390,032,958	67,004,403	323,028,555	356,449,587	67,004,403	289,445,184	33,583,371	0	33,583,371
12	春日部市	706,989,401	306,995,227	399,994,174	495,574,941	229,797,306	265,777,635	211,414,460	77,197,921	134,216,539
13	狭山市	433,281,335	104,550,128	328,731,207	383,404,267	95,820,115	287,584,152	49,877,068	8,730,013	41,147,055
14	羽生市	197,939,170	36,819,482	161,119,688	182,728,207	36,819,482	145,908,725	15,210,963	0	15,210,963
15	鴻巣市	355,269,663	89,777,555	265,492,108	299,501,727	61,117,943	238,383,784	55,767,936	28,659,612	27,108,324
16	深谷市	532,775,532	139,259,620	393,515,912	419,342,031	57,914,019	361,428,012	113,433,501	81,345,601	32,087,900
17	上尾市	581,093,495	242,743,939	338,349,556	388,396,442	108,453,699	279,942,743	192,697,053	134,290,240	58,406,813
18	草加市	1,193,634,903	502,277,591	691,357,312	1,034,091,644	430,651,437	603,440,207	159,543,259	71,626,154	87,917,105
19	越谷市	464,988,660	136,751,021	328,237,639	375,796,138	127,406,730	248,389,408	89,192,522	9,344,291	79,848,231
20	蕨市	130,600,720	51,161,523	79,439,197	128,240,996	51,161,523	77,079,473	2,359,724	0	2,359,724
21	戸田市	321,367,108	47,088,119	274,278,989	234,853,169	27,634,042	207,219,127	86,513,939	19,454,077	67,059,862
22	入間市	722,710,623	211,152,311	511,558,312	642,161,069	211,152,311	431,008,758	80,549,554	0	80,549,554
23	朝霞地区	1,129,597,638	634,592,253	495,005,385	1,052,034,384	595,919,847	456,114,537	77,563,254	38,672,406	38,890,848
24	新座市	687,238,449	230,078,991	457,159,458	609,898,996	229,444,211	380,454,785	77,339,453	634,780	76,704,673
25	桶川市	319,855,443	131,524,339	188,331,104	265,199,196	127,818,774	137,380,422	54,656,247	3,705,565	50,950,682
26	久喜市	511,571,049	170,921,724	340,649,325	256,581,303	109,123,959	147,457,344	254,989,746	61,797,765	193,191,981
27	北本市	180,425,622	27,854,393	152,571,229	155,883,095	27,854,393	128,028,702	24,542,527	0	24,542,527
28	八潮市	257,398,648	97,042,114	160,356,534	241,392,485	93,884,355	147,508,130	16,006,163	3,157,759	12,848,404
29	入間東部	1,137,045,934	428,513,522	708,532,412	782,266,701	330,562,280	451,704,421	354,779,233	97,951,242	256,827,991
30	三郷市	488,559,527	152,690,446	335,869,081	316,468,797	97,804,833	218,663,964	172,090,730	54,885,613	117,205,117
31	蓮田市	273,402,068	88,320,034	185,082,034	194,374,880	46,440,156	147,934,724	79,027,188	41,879,878	37,147,310
32	坂戸市	562,342,751	155,059,023	407,283,728	494,944,983	126,748,080	368,196,903	67,397,768	28,310,943	39,086,825
33	幸手市	198,183,649	31,746,024	166,437,625	128,088,023	31,746,024	96,341,999	70,095,626	0	70,095,626
34	鶴ヶ島市	360,811,650	138,217,218	222,594,432	219,832,952	108,305,629	111,527,323	140,978,698	29,911,589	111,067,109
35	日高市	159,144,157	49,032,058	110,112,099	143,869,617	49,032,058	94,837,559	15,274,540	0	15,274,540
36	吉川市	221,859,628	126,585,748	95,273,880	206,656,609	120,591,474	86,065,135	15,203,019	5,994,274	9,208,745
37	白岡市	232,770,004	65,631,221	167,138,783	140,735,339	51,899,226	88,836,113	92,034,665	13,731,995	78,302,670

NO	センター名	契約合計金額（円）			契約内訳金額（円）					
			公共事業	民間事業	請負・委任			派遣		
					公共事業	民間事業		公共事業	民間事業	
38	伊奈町	169,632,914	66,228,696	103,404,218	108,551,868	30,697,734	77,854,134	61,081,046	35,530,962	25,550,084
39	毛呂山町	127,140,646	6,672,996	120,467,650	45,276,797	6,672,996	38,603,801	81,863,849	0	81,863,849
40	越生町	60,818,860	26,412,025	34,406,835	60,818,860	26,412,025	34,406,835	0	0	0
41	滑川町	83,706,764	34,396,251	49,310,513	76,876,044	30,038,758	46,837,286	6,830,720	4,357,493	2,473,227
42	嵐山町	145,812,182	33,074,150	112,738,032	117,122,976	21,569,697	95,553,279	28,689,206	11,504,453	17,184,753
43	小川町	128,234,078	43,196,296	85,037,782	108,428,148	43,196,296	65,231,852	19,805,930	0	19,805,930
44	川島町	141,251,981	52,312,568	88,939,413	96,795,015	44,205,685	52,589,330	44,456,966	8,106,883	36,350,083
45	吉見町	98,919,666	43,534,278	55,385,388	54,818,386	18,652,697	36,165,689	44,101,280	24,881,581	19,219,699
46	鳩山町	151,750,859	42,286,272	109,464,587	151,750,859	42,286,272	109,464,587	0	0	0
47	ときがわ町	97,410,211	32,570,789	64,839,422	90,806,199	30,962,534	59,843,665	6,604,012	1,608,255	4,995,757
48	横瀬町	62,926,728	22,221,710	40,705,018	57,064,299	16,359,281	40,705,018	5,862,429	5,862,429	0
49	皆野町	60,991,599	15,017,560	45,974,039	58,753,130	12,779,091	45,974,039	2,238,469	2,238,469	0
50	長瀬町	64,554,665	21,218,072	43,336,593	57,083,191	15,582,364	41,500,827	7,471,474	5,635,708	1,835,766
51	小鹿野町	106,006,235	47,779,349	58,226,886	90,361,834	35,790,117	54,571,717	15,644,401	11,989,232	3,655,169
52	美里町	56,523,013	28,397,597	28,125,416	45,292,103	18,199,562	27,092,541	11,230,910	10,198,035	1,032,875
53	神川町	86,465,293	37,118,390	49,346,903	84,644,629	35,297,726	49,346,903	1,820,664	1,820,664	0
54	上里町	147,470,116	35,726,985	111,743,131	98,694,936	35,726,985	62,967,951	48,775,180	0	48,775,180
55	寄居町	227,093,593	83,215,123	143,878,470	202,237,308	58,948,504	143,288,804	24,856,285	24,266,619	589,666
56	宮代町	128,956,866	26,562,217	102,394,649	122,651,720	26,562,217	96,089,503	6,305,146	0	6,305,146
57	杉戸町	159,860,743	79,357,620	80,503,123	150,528,240	76,632,175	73,896,065	9,332,503	2,725,445	6,607,058
58	松伏町	192,680,332	66,205,698	126,474,634	142,750,765	44,266,911	98,483,854	49,929,567	21,938,787	27,990,780
59	東秩父村	6,202,592	4,279,861	1,922,731	6,202,592	4,279,861	1,922,731	0	0	0
センター合計		21,436,685,195	7,180,147,141	14,256,538,054	17,669,282,073	6,056,425,178	11,612,856,895	3,767,403,122	1,123,721,963	2,643,681,159

全体

全体 (構成比)	契約合計金額（円）			契約内訳金額（円）					
		公共事業	民間事業	請負・委任			派遣		
				公共事業	民間事業		公共事業	民間事業	
		21,436,685,195	7,180,147,141	14,256,538,054	17,669,282,073	6,056,425,178	11,612,856,895	3,767,403,122	1,123,721,963
	100.0%	33.5%	66.5%	100.0%	34.3%	65.7%	100.0%	29.8%	70.2%
	100.0%			82.4%			17.6%		

◆ 事務費

事務費は10%が22団体（37.3%）となっています。そのほか、12%が15団体（25.4%）、9%が5団体（8.5%）、7%、8%が2団体（3.4%）、11%、13%、17%が1団体（1.7%）、また、公共と民間とで違う比率を適応している団体が10団体（16.9%）あります。

◆ 独自事業

発注者からの委託等の形式によらず、各団体の創意工夫により、自主事業として実施しているもので、27団体が、実施しており、リサイクル事業（自転車等）、各種教室事業（学習、書道、英会話、パソコン等）などが盛んに行われています。

団体名	主な実施事業
さいたま市シルバー人材センター	学習指導、刃物研ぎ、シニアの健康指導、手芸品製作販売、パソコン教室
川越市シルバー人材センター	パソコン教室講師、市内観光ガイド、布製小物製品販売、囲碁教室講師、学習教室
熊谷市シルバー人材センター	ちりとり製作、フレイル予防健康づくり教室、手芸品事業、雑巾縫製
川口市シルバー人材センター	小学生学習教室、英会話教室、リサイクル自転車販売、農産物生産販売、リズム健康体操教室、太極拳教室、竹細工製作販売
行田市シルバー人材センター	観光ガイド、手工芸品の販売、野菜販売、自転車パンク修理
秩父市シルバー人材センター	ショーウインドー作品販売、フレイル予防教室、まんじゅう作り販売、野菜栽培販売（無人野菜班・シルバー農園班）
所沢市シルバー人材センター	会員作品販売、農産物の生産及び販売、製粉・手打ちうどん製造及び販売、イベント活動
加須市シルバー人材センター	フレイル予防教室、パソコン教室、絵手紙教室、かな文字教室
春日部市シルバー人材センター	自動車再生組立、刃物研ぎ、各種講座等の指導
狭山市シルバー人材センター	パソコン教室、絵手紙教室、お雛様製作講師、手芸品製作販売、パソコンシステム講座システムドクター
草加市シルバー人材センター	カルチャー教室（写真、詩吟、英語等）、少人数学習教室、幼児一時預かり、襖・障子の張替え
蕨市シルバー人材センター	花販売、編み物・手芸、木工製作
入間市シルバー人材センター	英会話教室、パソコン教室、イベント班（お祭り出店）、スマホ教室
新座市シルバー人材センター	リサイクル自転車事業
桶川市シルバー人材センター	刃物研ぎ、手芸品販売、子どもおさらい教室
久喜市シルバー人材センター	リサイクル自転車修理・販売
北本市シルバー人材センター	刃物研ぎ
入間東部シルバー人材センター	書道教室、筆耕
三郷市シルバー人材センター	再生自転車製作・再生自転車整備・修理作業
蓮田市シルバー人材センター	英会話教室、そろばん教室、ピアノ教室、野菜生産販売、菓子・パン製造加工販売、手芸品製作販売、シルバーはすだ等配布業務
坂戸市シルバー人材センター	パソコン教室集合講座、パソコン教室個別講座
幸手市シルバー人材センター	パソコン教室、お花教室、書道教室、手作りショップ銀のいと、刃物研ぎ
吉川市シルバー人材センター	パソコン講習、野菜販売事業、包丁研ぎ
白岡市シルバー人材センター	おさらい教室、英会話教室、小学生英語教室、中学生英語塾
伊奈町シルバー人材センター	刃物研ぎ、小物販売、小物釣り販売
皆野町シルバー人材センター	稲わらの正月飾り製造販売
杉戸町シルバー人材センター	包丁研ぎ

◆ 傷害事故

1 傷害事故状況

令和5年度における傷害事故の発生者は270人で、就業延人員に対する割合は、0.072%でした。内訳は、就業中が207人で全体の77%、就業場所への往復途上が63人で全体の23%でした。

〔 本データは、全シ協年度統計をもとに、令和5年度中に保険金の給付があった事故の状況を集計しているため、同年度内に発生した事故の状況とは合致しません。 〕

項目	年度	令和元年度		令和2年度		令和3年度		令和4年度		令和5年度	
		就 業 中	途 上	合 計	就 業 中	途 上	合 計	就 業 中	途 上	合 計	就 業 中
事故者数 (人)	就 業 中	225 (0)	78%	220 (0)	75%	224 (4)	77%	216 (0)	76%	207 (0)	77%
	途 上	63 (1)	22%	73 (0)	25%	67 (1)	23%	67 (0)	24%	63 (0)	23%
	合 計	288 (1)	100%	293 (0)	100%	291 (5)	100%	283 (0)	100%	270 (0)	100%
就業延人員1,000人日 当たり事故発生件数		0.058		0.065		0.064		0.063		0.072	
年間就業延人員		4,972,291人日		4,521,088人日		4,543,587人日		4,489,327人日		3,740,647人日	

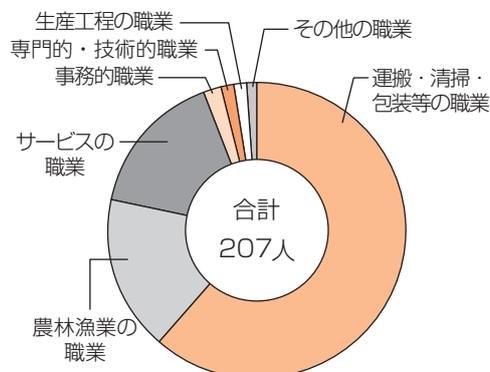
※ () 内の数は、死亡保険金の受領件 (人) 数を示す。

$$\text{就業延人員1,000人日当たり事故発生件数} = \frac{\text{事故者数}}{\text{年間就業延人員}} \times 1,000$$

2 就業中の事故の職業別分類

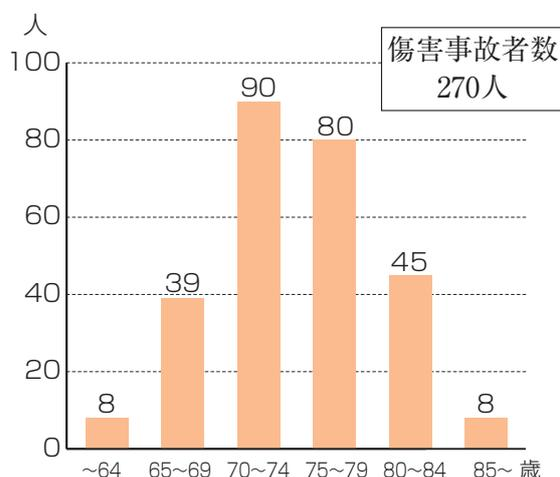
就業中の事故を職業別にみると、運搬・清掃・包装等の職業が207人中127人 (61.4%) と最も多く、次いで農林漁業の職業の35人 (16.9%) となっています。

職業分類	具体例	人	%
運搬・清掃・包装等の職業	除草、清掃、荷造り、包装など	127	61.4%
農林漁業の職業	植木剪定、農作業など	35	16.9%
サービスの職業	公共施設管理、家庭生活支援など	33	15.9%
事務的職業	受付・案内事務など	4	1.9%
専門的・技術的職業	補習教室・各種講座講師、測量など	3	1.4%
生産工程の職業	製品組立・加工など	3	1.4%
その他	大工仕事など	2	1.0%



3 年齢別傷害事故者数

傷害事故を年齢別にみると、70歳から74歳の会員が90人と最も多く、全体の33.3%を占めています。次いで75歳から79歳が80人 (29.6%)、80歳から84歳が45人 (16.7%) となっています。



シルバー人材センター設置状況

◆ 設置状況一覧

シルバー人材センター

	名 称	設立年月日 (事業団設立年月日) 公益認定年月日		名 称	設立年月日 (事業団設立年月日) 公益認定年月日
1	公益社団法人 さいたま市シルバー人材センター	平成13. 10. 1 (昭和55. 10. 6) 平成24. 4. 1	2	公益社団法人 川越市シルバー人材センター	昭和55. 10. 27 (昭和55. 10. 1) 平成24. 4. 1
3	公益社団法人 熊谷市シルバー人材センター	昭和63. 10. 31 (昭和57. 4. 1) 平成24. 4. 1	4	公益社団法人 川口市シルバー人材センター	昭和57. 4. 1 (昭和56. 10. 1) 平成23. 11. 1
5	公益社団法人 行田市シルバー人材センター	昭和62. 12. 4 (昭和56. 7. 16) 平成24. 4. 1	6	公益社団法人 秩父市シルバー人材センター	昭和62. 9. 11 (昭和56. 10. 15) 平成24. 4. 1
7	公益社団法人 所沢市シルバー人材センター	昭和57. 4. 1 (昭和53. 10. 23) 平成24. 4. 1	8	公益社団法人 飯能市シルバー人材センター	昭和60. 7. 9 (昭和57. 1. 26) 平成24. 4. 1
9	公益社団法人 加須市シルバー人材センター	平成3. 7. 22 (昭和58. 4. 28) 平成24. 4. 1	10	公益社団法人 本庄市シルバー人材センター	平成1. 2. 27 (昭和57. 7. 9) 平成24. 4. 1
11	公益社団法人 東松山市シルバー人材センター	平成18. 10. 1 (昭和54. 10. 12) 平成24. 4. 1	12	公益社団法人 春日部市シルバー人材センター	昭和62. 12. 9 (昭和56. 10. 6) 平成24. 4. 1
13	公益社団法人 狭山市シルバー人材センター	昭和57. 9. 14 (昭和57. 8. 5) 平成24. 4. 1	14	公益社団法人 羽生市シルバー人材センター	昭和63. 12. 28 (昭和59. 4. 9) 平成24. 4. 1
15	公益社団法人 鴻巣市シルバー人材センター	平成1. 1. 27 (昭和58. 7. 27) 平成24. 4. 1	16	公益社団法人 深谷市シルバー人材センター	昭和62. 11. 27 (昭和58. 1. 17) 平成24. 4. 1
17	公益社団法人 上尾市シルバー人材センター	昭和63. 4. 18 (昭和59. 4. 9) 平成24. 4. 1	18	公益社団法人 草加市シルバー人材センター	昭和60. 1. 25 (昭和58. 4. 27) 平成24. 4. 1
19	公益社団法人 越谷市シルバー人材センター	昭和57. 6. 1 (昭和55. 10. 3) 平成24. 4. 1	20	公益社団法人 蕨市シルバー人材センター	平成4. 3. 25 (平成3. 4. 3) 平成24. 4. 1
21	公益社団法人 戸田市シルバー人材センター	平成15. 10. 1 (平成10. 3. 5) 平成24. 4. 1	22	一般社団法人 入間市シルバー人材センター	昭和57. 4. 1 (昭和55. 4. 10)
23	公益社団法人 朝霞地区シルバー人材センター	昭和60. 10. 1 (昭和57. 4. 27) 平成24. 4. 1	24	公益社団法人 新座市シルバー人材センター	昭和58. 6. 1 (昭和55. 10. 16) 平成24. 4. 1
25	公益社団法人 桶川市シルバー人材センター	平成2. 12. 12 (昭和61. 3. 22) 平成24. 4. 1	26	公益社団法人 久喜市シルバー人材センター	平成2. 1. 19 (昭和57. 10. 1) 平成24. 4. 1
27	公益社団法人 北本市シルバー人材センター	平成2. 10. 31 (昭和59. 1. 26) 平成24. 4. 1	28	公益社団法人 八潮市シルバー人材センター	平成2. 6. 1 (昭和58. 7. 15) 平成24. 4. 1
29	公益社団法人 三郷市シルバー人材センター	昭和62. 12. 4 (昭和56. 10. 3) 平成24. 4. 1	30	公益社団法人 蓮田市シルバー人材センター	平成2. 10. 31 (昭和59. 4. 21) 平成24. 4. 1
31	公益社団法人 坂戸市シルバー人材センター	昭和61. 7. 11 (昭和56. 4. 30) 平成24. 4. 1	32	公益社団法人 幸手市シルバー人材センター	平成4. 10. 29 (昭和61. 4. 15) 平成24. 4. 1
33	公益社団法人 鶴ヶ島市シルバー人材センター	平成8. 7. 8 (昭和60. 4. 22) 平成24. 4. 1	34	公益社団法人 日高市シルバー人材センター	平成8. 7. 26 (平成2. 3. 29) 平成24. 4. 1
35	公益社団法人 吉川市シルバー人材センター	平成5. 1. 22 (昭和61. 10. 22) 平成24. 4. 1	36	公益社団法人 入間東部シルバー人材センター	平成28. 4. 1 平成28. 4. 1

※ 朝霞地区 (=朝霞市・志木市・和光市)

※ 入間東部 (=ふじみ野市・富士見市・三芳町)

	名 称	設立年月日 (事業団設立年月日) 公益認定年月日		名 称	設立年月日 (事業団設立年月日) 公益認定年月日
37	公益社団法人 白岡市シルバー人材センター	平成4. 2. 21 (昭和58. 10. 4) 平成24. 4. 1	38	公益社団法人 伊奈町シルバー人材センター	平成21. 10. 1 (昭和60. 7. 1) 平成24. 4. 1
39	公益社団法人 毛呂山町シルバー人材センター	平成14. 10. 1 (平成5. 6. 30) 平成24. 4. 1	40	一般社団法人 越生町シルバー人材センター	平成26. 10. 1 (平成5. 4. 1)
41	公益社団法人 滑川町シルバー人材センター	平成20. 10. 1 (平成5. 3. 29) 平成24. 4. 1	42	公益社団法人 嵐山町シルバー人材センター	平成14. 10. 1 (昭和63. 7. 6) 平成24. 4. 1
43	公益社団法人 小川町シルバー人材センター	平成14. 10. 1 (平成2. 3. 30) 平成24. 4. 1	44	公益社団法人 川島町シルバー人材センター	平成15. 10. 1 (平成8. 3. 25) 平成24. 4. 1
45	公益社団法人 吉見町シルバー人材センター	平成8. 10. 29 (平成1. 4. 1) 平成24. 4. 1	46	公益社団法人 鳩山町シルバー人材センター	平成13. 10. 1 (平成3. 4. 4) 平成24. 4. 1
47	公益社団法人 ときがわ町シルバー人材センター	平成20. 10. 1 (平成20. 10. 1) 平成24. 4. 1	48	公益社団法人 横瀬町シルバー人材センター	平成20. 10. 1 (昭和61. 7. 12) 平成24. 4. 1
49	公益社団法人 皆野町シルバー人材センター	平成18. 10. 1 (平成4. 10. 1) 平成24. 4. 1	50	公益社団法人 長瀨町シルバー人材センター	平成8. 10. 25 (昭和63. 9. 1) 平成24. 4. 1
51	公益社団法人 小鹿野町シルバー人材センター	平成22. 10. 1 (平成2. 4. 4) 平成25. 4. 1	52	公益社団法人 美里町シルバー人材センター	平成21. 10. 1 (昭和63. 3. 30) 平成25. 4. 1
53	公益社団法人 神川町シルバー人材センター	平成19. 10. 1 (平成1. 6. 30) 平成24. 4. 1	54	公益社団法人 上里町シルバー人材センター	平成20. 10. 1 (昭和62. 3. 28) 平成24. 4. 1
55	公益社団法人 寄居町シルバー人材センター	平成11. 10. 1 (昭58. 10. 1) 平成24. 4. 1	56	公益社団法人 宮代町シルバー人材センター	平成19. 10. 1 (昭和63. 9. 19) 平成24. 4. 1
57	公益社団法人 杉戸町シルバー人材センター	平成13. 10. 1 (平成5. 3. 26) 平成24. 4. 1	58	公益社団法人 松伏町シルバー人材センター	平成19. 10. 1 (平成2. 1. 19) 平成24. 4. 1
59	東秩父村シルバー人材センター	令和3. 9. 1 (平成4. 8. 10)			

令和6年3月31日現在

シルバー人材センター 59団体 (40市22町1村)

合 計 59団体 (40市22町1村)

※ 未設置市町村 0

令和5年度 年 報

令和6年9月発行

発 行 公益財団法人いきいき埼玉
(埼玉県シルバー人材センター連合)

〒362-0812

北足立郡伊奈町内宿台6-26

(埼玉県県民活動総合センター内)

TEL 048(728)7841 FAX 048(728)2130

<https://www.iki-iki-saitama.jp/silver/>

